



BRØNDBY KOMMUNE

Vejledning

**- til redigering af visitkort,
kontaktoplysninger og
kontaktpersoner**

Sidst opdateret d. 22.09.20

Indhold


1.0 Foreningens visitkort.....	2
1.1 Rediger oplysninger	3
1.2 Kontaktpersoner	9
1.2.1 Opret ny eller flere kontaktpersoner	10
1.2.2 Slet eller rediger eksisterende kontaktpersoner	12
1.3 Rediger beskrivelse på visitkort (webprofil).....	13
1.3.1 Hjælpe spørgsmål til beskrivelsen på visitkortet	17

1.0 Foreningens visitkort

På foreningsportalen har alle foreninger et visitkort (se nedenstående billede), hvor alle potentielle medlemmer kan se Jeres kontaktoplysninger, foreningsaktiviteter og en beskrivelse af Jeres forening. Det er derfor vigtigt, at I husker at opdatere visitkortet løbende.

Tilskud Test ID

Beskrivelse



Kort beskrivelse:

1. Hvornår blev foreningen stiftet?

2. Hvad er foreningens formål og værdisæt?

3. Hvor mange medlemmer har I ca.?

Beskrivelse af Jeres aktiviteter og målgruppe:

1. Hvilke aktiviteter beskæftiger I Jer med?

2. Lav eventuelt liste over hold og aldersgrupper

Andet:

1. Kan borgere være medlemmer i Jeres forening på anden vis eks. frivillige hjælper eller passiv medlem?

2. Har I andre tilbud i foreningen?

Kontakt oplysninger

stamoplysninger adresse

Post nr: By Brøndby

Hjemmeside:

Mailadresse: Email

Telefonnummer: Tlf

Kontaktpersoner

Træner for miniput

test test

Telefon: test

Mobil: test

Email: test@test.dk

Formand

Formandens navn

Test

test test


Telefon: test

Mobil: test

Email: test@test.dk

Kort

Vis større kort



Kortdata ©2018 | Servicevilkår

Aktiviteter

• Atletik

• Badminton-kamp

• Boksning

• Bordtennis-kampe

•

Aktivitetssted

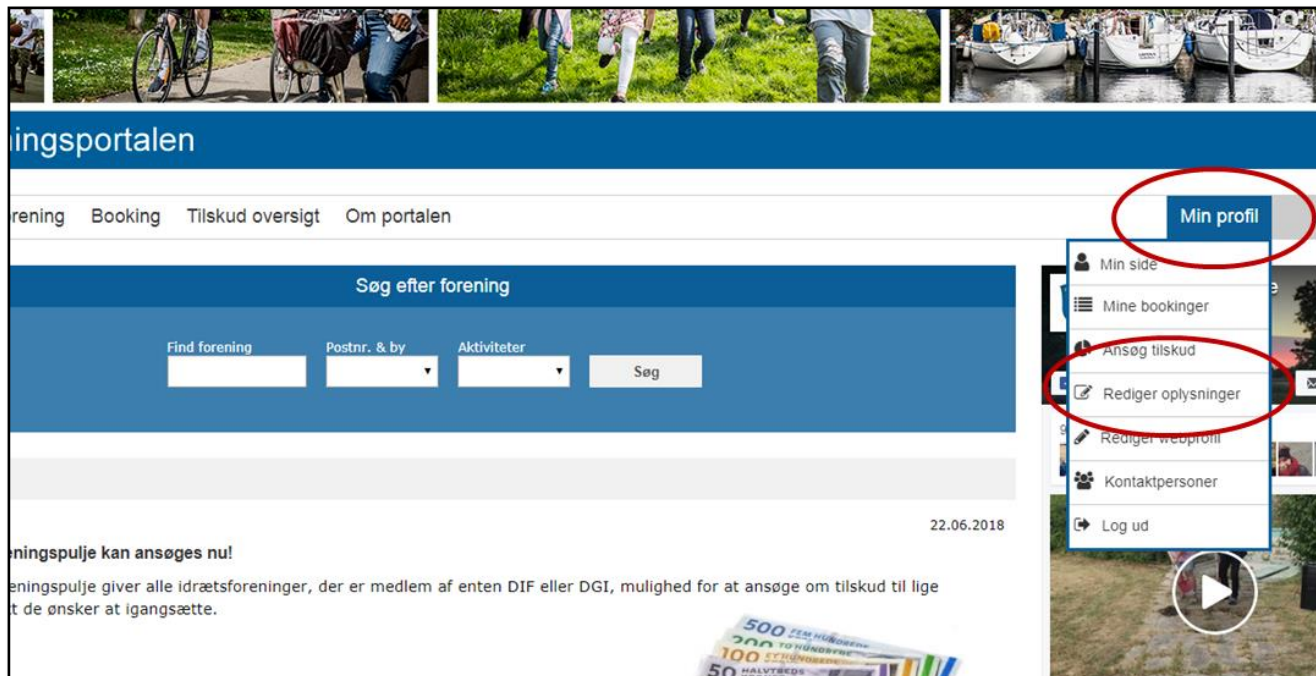
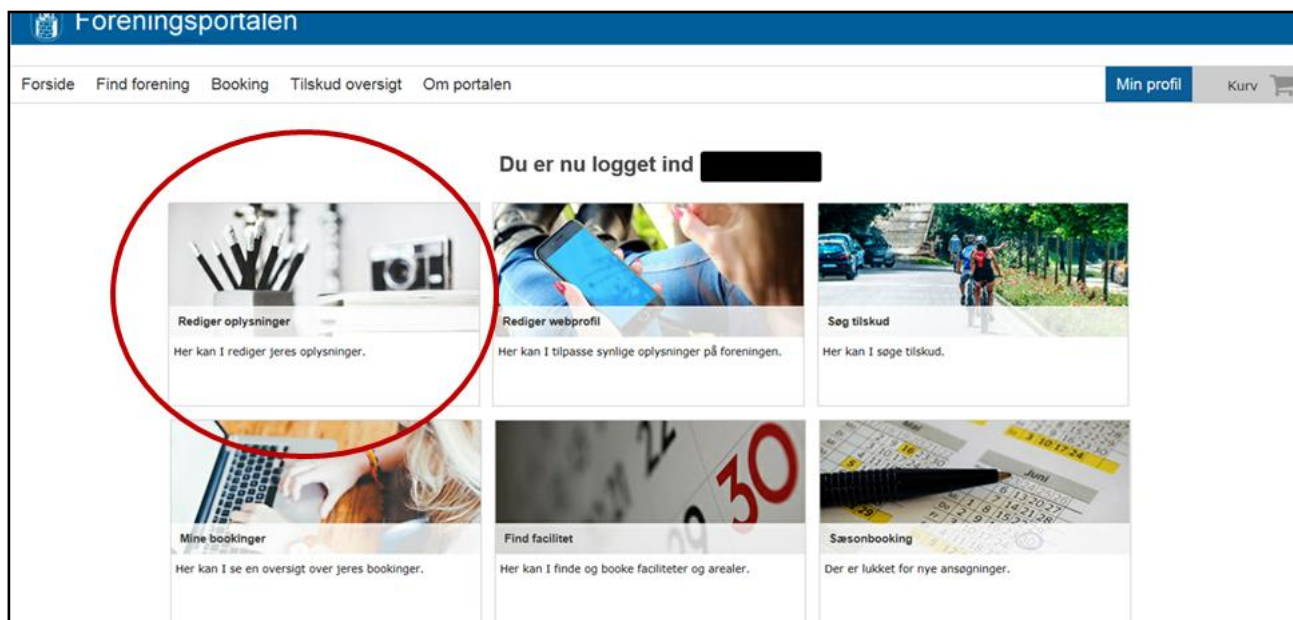
Primær adr

B

2

1.1 Rediger oplysninger

På **Min side** har I mulighed for at redigere Jeres oplysninger, som bliver vist på Jeres visitkort på foreningsportalen. Tryk på **Rediger oplysninger** eller tryk på **Min profil** → **Rediger oplysninger**.



Udfyld formularen under **Oplysninger**.

Første boks er foreningens stamoplysninger. Stamoplysningerne vises på foreningens Visitkort, se nedenstående.

Mine oplysninger

Stamoplysninger

Foreningsnavn
Adresse
Postnr
Bynavn
CVR. nummer
Hjemmeside

Kontakt oplysninger

stamoplysninger adresse
Post nr. By Brøndby
Hjemmeside:
Mailadresse: Email
Telefonnummer: Tlf

Kontaktpersoner

Træner for miniput
test
test
Telefon: test
Mobil: test
Email: train@test.dk

Formand
Formandens navn
Test
test
Telefon: test
Mobil: test
Email: train@test.dk

Kort

Vis større kort

Google
Kortene ©2018 - Servicevilkår

Aktiviteter

- Atletik
- Badminton-kamp
- Bokning
- Bordtennis-kampe

I den anden boks under **Oplysninger** (kontaktperson) skal I skrive navn, telefonnummer og mail på den person, der tager sig af henvendelser fra forældre, nye medlemmer, samarbejdspartnere eller andre interessenter. Det er kun mail og telefonnummer der bliver tilgængeligt på foreningens Visitkort, se nedenstående.

Mine oplysninger

Stamoplysninger

Foreningsnavn
Adresse
Postnr
Bynavn
CVR. nummer
Hjemmeside

Kontaktperson

Navn
Telefon
Email

Kontakt oplysninger

stamoplysninger adresse
Post nr. By Brøndby
Hjemmeside
Mailadresse: Email
Telefonnummer: Tlf

Kort

Vis stort kort

ADAMERICA
EUROPA
AFRIKA
SYDAMERICA
Google
Kortene ©2016 | Servicekåbe

Aktiviteter

- Atletik
- Badminton-kamp
- Bokning
- Bordtennis-kampe

I den sidste boks under **Oplysninger** (Aktiviteter og sted) skal I vælge alle de aktiviteter, som I har i foreningen. Borgere kan søge Jeres forening frem ved at søge på aktiviteter på siden, **Find forening**. Hvis I ikke har sat aktiviteter på Jeres forening, så vil Jeres forening ikke blive vist i oversigten, når borgerne søger på Jeres aktiviteter. Såfremt Jeres aktiviteter ikke står på listen bedes I skrive til kulturidraet@brondby.dk, så vi kan få dem oprettet i systemet, (se eksempel på næste side.). Aktiviteterne vil blive vist både i oversigt og på Jeres Visitkort på foreningsportalen.

Oplysninger

[Læs Brøndby Kommunes privatlivs- og databeskyttelsespolitik her.](#)

Stamoplysninger

Foreningens navn

Tilskud Test ID

Adresse

stamoplysninger adresse

Postnr

Post nr

Bynavn

By Brøndby

CVR. nummer

85113015

Hjemmeside

Kontaktperson

Navn

Kontaktperson

Telefon

Tlf

Email

Email

Aktiviteter og sted

Aktiviteter

Vælg...

Amerikansk fodbold

Atletik

Badminton

Badminton-kamp

Basketball

Bevægelse/afspænding

Biler

Gem

Tilskud Test ID

stamoplysninger adresse

Post nr: By Brøndby

Hjemmeside:

Mailadresse: Email

Telefonnummer: Tlf

af Jeres aktiviteter og målgruppe:

iteter beskæftiger i Jer med?

te liste over hold og aldersgrupper

være medlemmer i Jeres forening på anden vis eks. frivillige

passiv medlem?

tilbud i foreningen?

Kort

Vis større kort

Kortdata ©2018 | Serviceit.dk

Aktiviteter

- Atletik
- Badminton-kamp
- Boksning
- Bordtennis-kampe

ingsportalen

Forening

Booking

Tilskud oversigt

Om portalen

Min pro

Søg efter forening

Vælg foreningstype

- Alle -

Find forening

Postnr. & by

Aktiviteter

Spejderaktivitet

Søg

Foreningsnavn	Adresse	Postnr	By	Aktiviteter
DDS Kiowa-Ringebæk - BrøndbyStrandSpejderne.dk	Spejderhytten, Ulsesparken 57	266	Brøndby Strand	Spejderaktiviteter
DDS, Ulf Jarl Gruppe				Spejderaktiviteter
FDF Brøndbvester				Spejderaktiviteter
KFUM Knuden Brøndby				Spejderaktiviteter

I den sidste boks under **Oplysninger** bedes I skrive Jeres primære aktivitets sted. Dvs. det sted, hvor de fleste af Jeres aktiviteter foregår. På den måde har borgerne mulighed for at søge Jeres forening frem, hvis I har aktiviteter i nærområdet.

Oplysninger

[Læs Brøndby Kommunes privatslivs- og databeskyttelsespolitik her.](#)

Stamoplysninger

Foreningsnavn
Tilskud Test ID
Adresse
stamoplysninger adresse
Postnr
Post nr
Bynavn
By Brøndby
CVR. nummer
88113015
Hjemmeside


Kontaktperson

Navn
Kontaktperson
Telefon
Tlf
Email
Email

Aktiviteter og sted

Aktiviteter
Vælg...
Primære adresse for foreningsaktiviteter
Primære postnr for foreningsaktiviteter
Primære by for foreningsaktiviteter

Gem



- Hvilke aktiviteter beskæftiger I Jer med?
- Lav eventuelt liste over hold og aldersgrupper

Andet:

- Kan borgere være medlemmer i Jeres forening på anden vis eks. frivillige hjælper eller passiv medlem?
- Har I andre tilbud i foreningen?

Kontaktpersoner

Træner for miniput
test test
Telefon: test
Mobil: test
Email: test@test.dk

Formand
Formandens navn
Test
test test
Telefon: test
Mobil: test
Email: test@test.dk

Aktiviteter


- Atletik
- Badminton-kamp
- Boksning
- Bordtennis-kamp
-

Aktivitetssted

Primær adr

Kort

Vis større kort



Kortdata ©2018 | Servicevilkår

OBS: Husk at trykke **Gem** nederst på siden, inden du forlader siden.

Oplysninger

[Læs Brøndby Kommunes privatlivs- og databeskyttelsespolitik her.](#)

Stamoplysninger

Foreningsnavn
Tilskud Test ID

Adresse
stamoplysninger adresse

Postnr
Post nr

Bynavn
By Brøndby

CVR. nummer
85113015

Hjemmeside

Kontaktperson

Navn
Kontaktperson

Telefon
Tlf

Email
Email

Aktiviteter og sted

Aktiviteter
Vælg...

Primære adresse for foreningsaktiviteter

Primære postnr for foreningsaktiviteter

Primære by for foreningsaktiviteter


Gem

1.2 Kontaktpersoner

Jeres forening har mulighed for at tilføje flere, slette eller redigere i foreningens kontaktpersoner. I kan selv vælge, hvilke oplysninger der skal være offentligt tilgængeligt på Jeres visitkort. OBS. nogle kontaktoplysninger er obligatoriske.

Tilskud Test ID

Beskrivelse



Kort beskrivelse:

1. Hvornår blev foreningen stiftet?

2. Hvad er foreningens formål og værdisæt?

3. Hvor mange medlemmer har I ca.?

Beskrivelse af Jeres aktiviteter og målgrupper:

1. Hvilke aktiviteter beskæftiger I Jer med?

2. Lav eventuelt liste over hold og aldersgrupper

Andet:

1. Kan borgere være medlemmer i Jeres forening på anden vis eks. frivillige hjælper eller passiv medlem?

2. Har I andre tilbud i foreningen?

Kontakt oplysninger

stamoplysninger adresse

Post nr. By Brøndby

Hjemmeside:

Mailadresse: Email

Telefonnummer: Tlf

Kontaktpersoner

Træner for miniput

test test

Telefon: test

Mobil: test

Email: test@test.dk

Formand

Formandens navn

Test test test

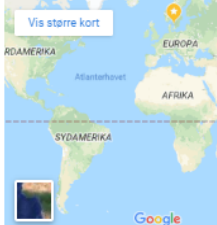
Telefon: test

Mobil: test

Email: test@test.dk

Kort

Vis større kort



Google

Kortdata ©

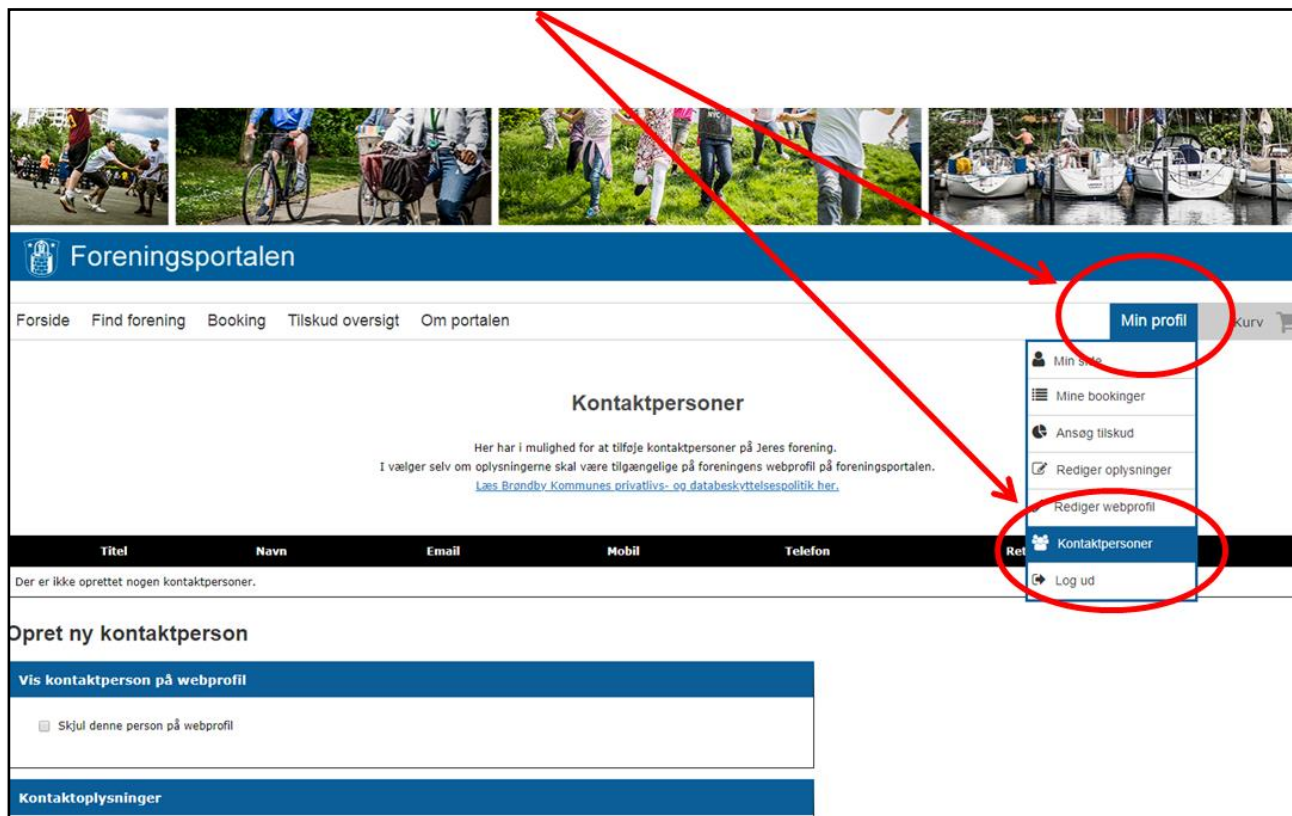
Aktiviteter

• Atletik

9

1.2.1 Opret ny eller flere kontaktpersoner

For at redigere gamle kontaktpersoner eller tilføje nye kontaktpersoner bedes I trykke på **Min profil** → **kontaktpersoner**.



Udfyld oplysningerne i formularen på siden. Hvis feltet er markeret med en *, så betyder det at feltet skal udfyldes. I kan selv vælge, hvilke oplysninger I ønsker skal være offentligt tilgængelige. Hvis I ikke ønsker nogle af oplysningerne skal være tilgængelige på portalen, bedes I sætte flueben ved **Skjul denne person på webprofil**. I kan eksempelvis også vælge at skjule adresse, mail, telefonnummer og lignende. Se billede på næste side.

OBS: For at gemme skal I huske at trykke **Tilføj kontaktperson** nederst på siden, inden I går videre.

Kontaktpersoner

Her har i mulighed for at tilføje kontaktpersoner på Jeres forening.
I vælger selv om oplysningerne skal være tilgængelige på foreningens webprofil på forening
[Læs Brøndby Kommunes privatlivs- og databeskyttelsespolitik her.](#)

	Titel	Navn	Email	Mobil
↑ rediger slet		Træner for miniput	test@test.dk	test
↑ rediger slet	Formand	Formandens navn	test@test.dk	test

Opret ny kontaktperson

Vis kontaktperson på webprofil

☐ Skjul denne person på webprofil

Tryk på den lille firkant, hvis I ønsker at skjule alle oplysningerne på den oprettede kontaktperson.

Kontaktoplysninger

Navn * ☐ Skjul på webprofil

Adresse * ☐ Skjul på webprofil

Adresse 2 ☐ Skjul på webprofil

Postnummer * ☐ Skjul på webprofil

By * ☐ Skjul på webprofil

Email * ☐ Skjul på webprofil

Mobil ☐ Skjul på webprofil

Telefon ☐ Skjul på webprofil

Brugernavn

Kodeord

Titel ☐ Skjul på webprofil

Rettigheder

Tryk på den lille firkant, hvis I ønsker at skjule nogle af oplysningerne.

Tryk på tilføj kontaktperson for at gemme.

Tilføj kontaktperson

1.2.2 Slet eller rediger eksisterende kontaktpersoner

I den øverste boks under **kontaktpersoner** kan I også se de kontaktpersoner, som er registeret i systemet. Husk at slette og redigere oplysningerne, når de ikke længere er aktuelle. Tryk Rediger eller slet.

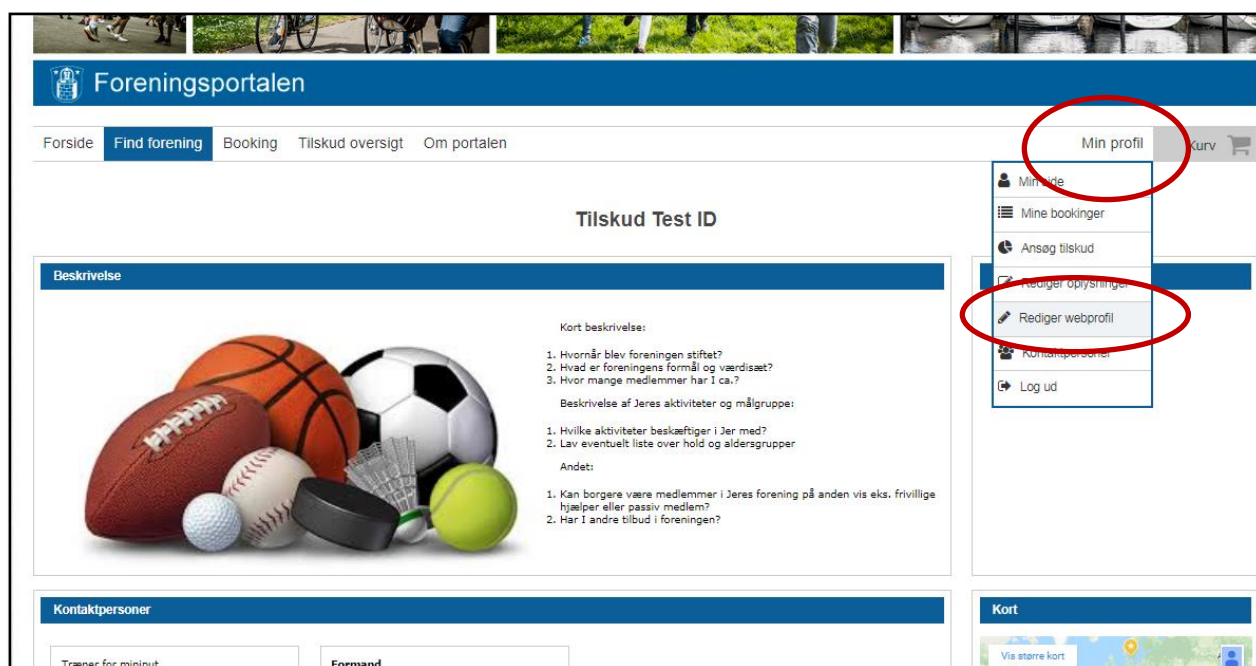
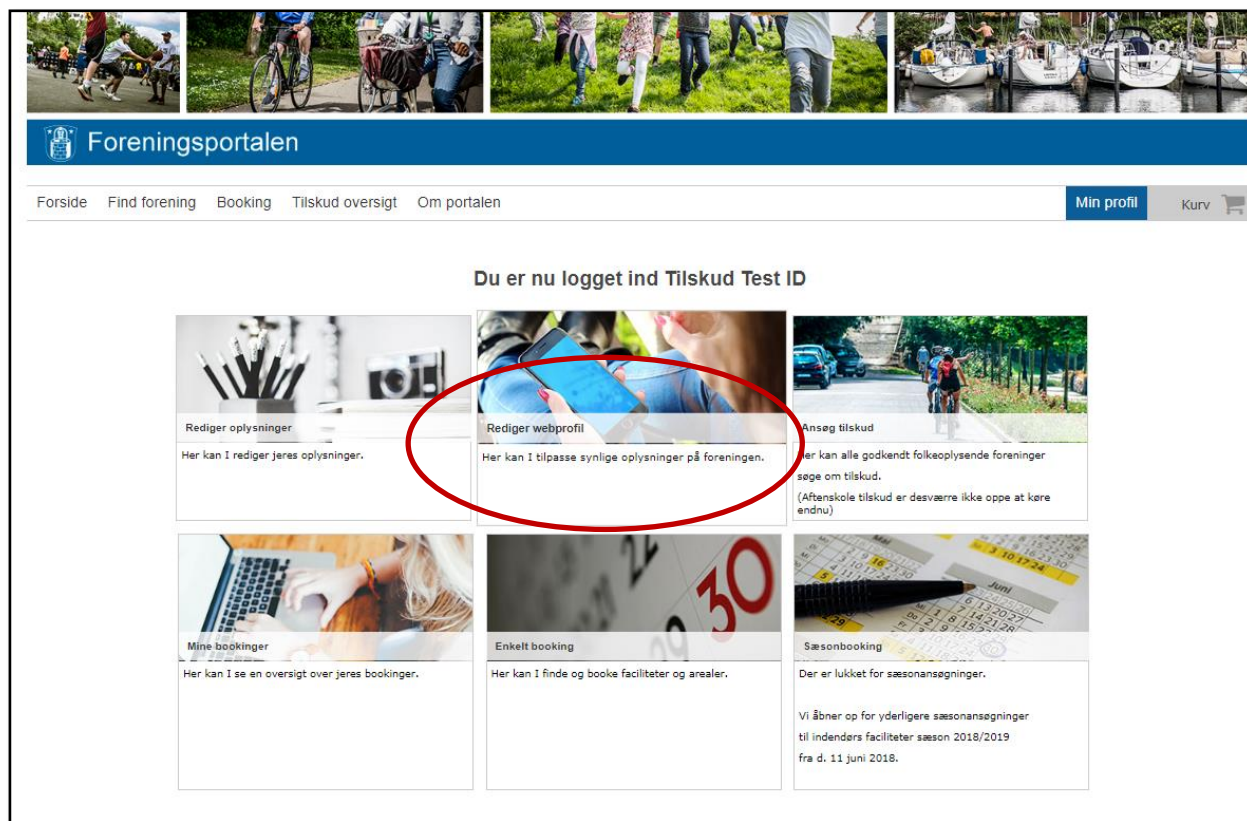
OBS. Får I ny formand/kontaktperson så er det vigtig at I husker at slette vedkommende og oprette en ny. Det vil sige at I IKKE må ændre I eksempelvis formandens oplysninger, hvis der er tale om en helt ny person.

Kontaktpersoner						
Her har I mulighed for at tilføje kontaktpersoner på Jeres forening. I vælger selv om oplysningerne skal være tilgængelige på foreningens webprofil på foreningsportalen. Læs Brøndby Kommunes privatlivs- og databeskyttelsespolitik her.						
	Titel	Navn	Email	Mobil	Telefon	
 rediger slet		Træner for mininput	test@test.dk	test	test	
 rediger slet	Formand	Formandens navn	test@test.dk	test	test	

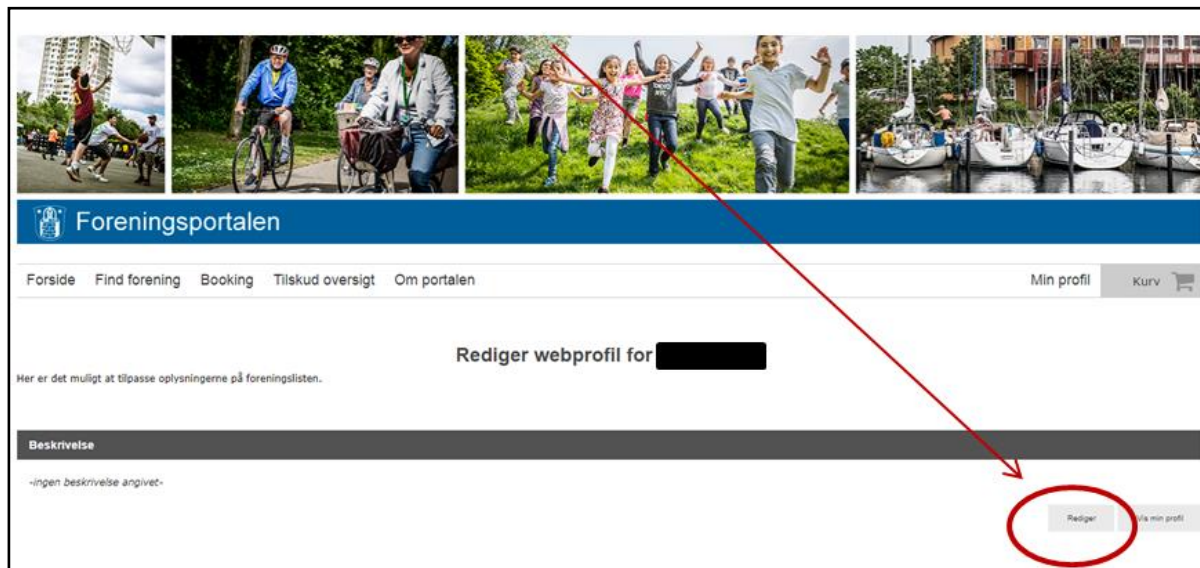
1.3 Rediger beskrivelse på visitkort (webprofil)

Lav reklame for Jeres forening og foreningsaktiviteter ved at redigere beskrivelse på Jeres visitkort.

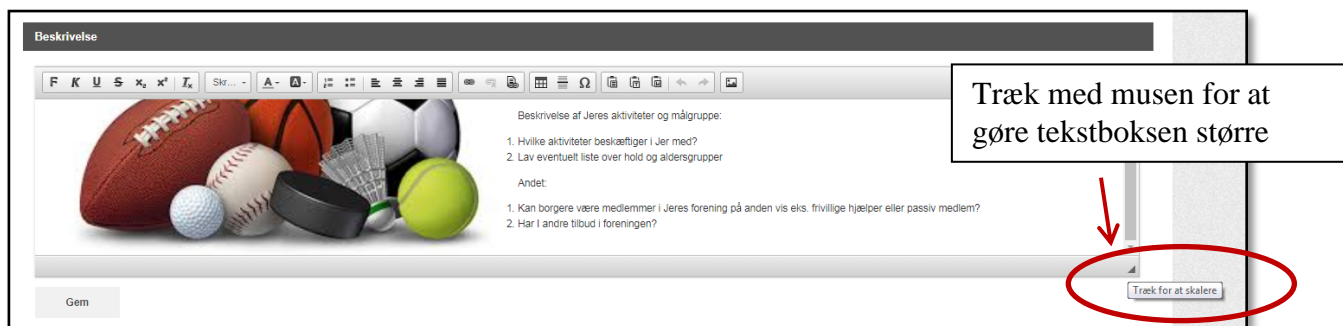
Tryk på **Rediger oplysninger** eller tryk på **Min profil** → **Rediger oplysninger**.



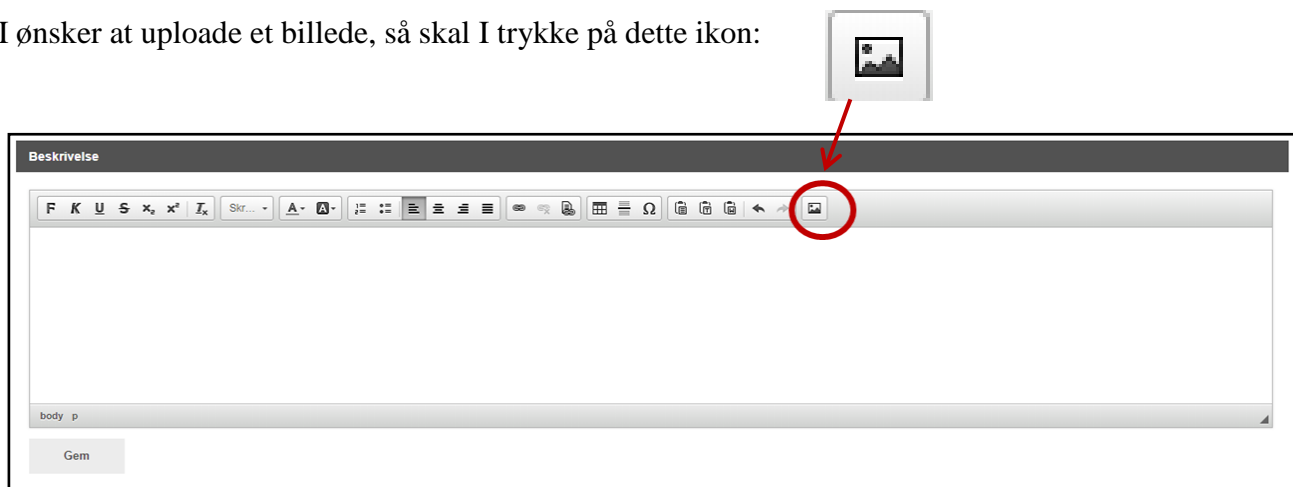
Under **Rediger webprofil** kan I lave en beskrivelse af Jeres forening, foreningsaktiviteter, målgruppe eller lignende. Her kan I også uploade billeder, hvis I ønsker at have foreningslogo eller billede på. Tryk på **Rediger**.



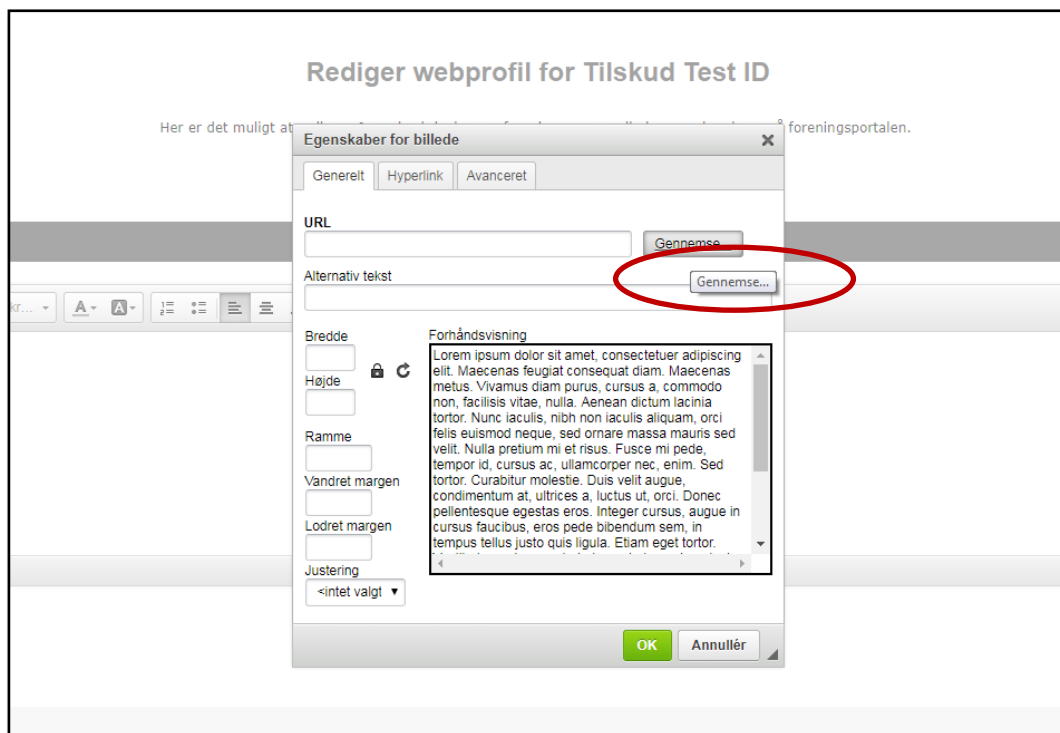
Hvis du ønsker at gøre tekstboksen større, så skal du trække nederst i højre hjørne med musen.



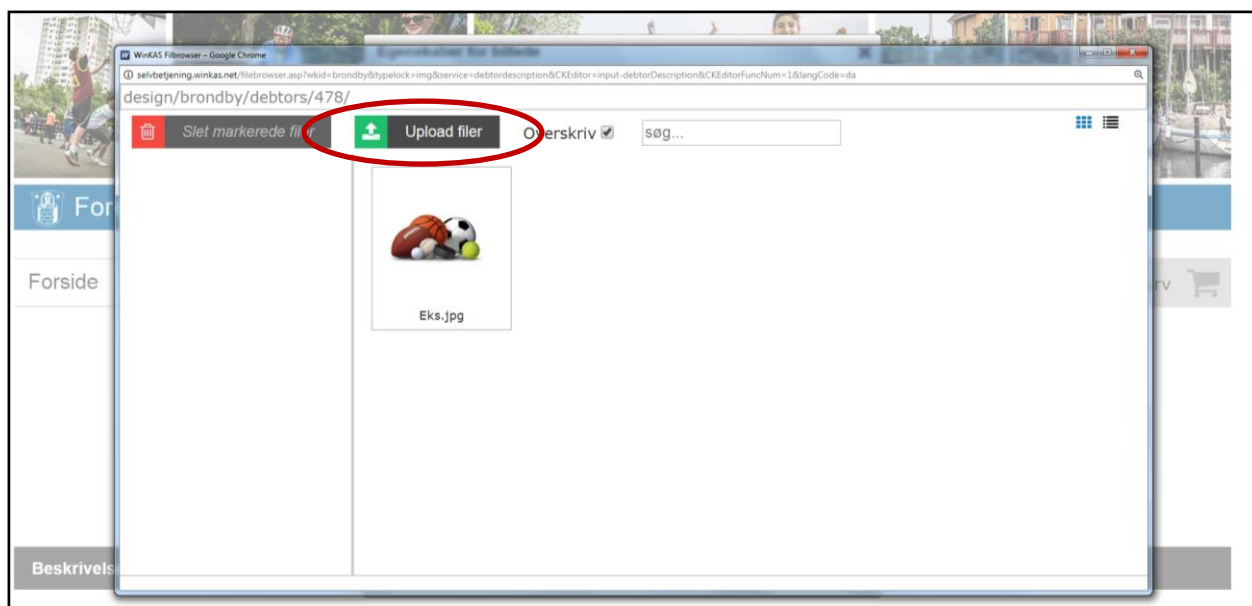
I kan vælge at indtaste en tekst eller kopiere en tekst fra Word. Se side 17 for tekstens indhold. Hvis I ønsker at uploade et billede, så skal I trykke på dette ikon:



Tryk på gennemse.

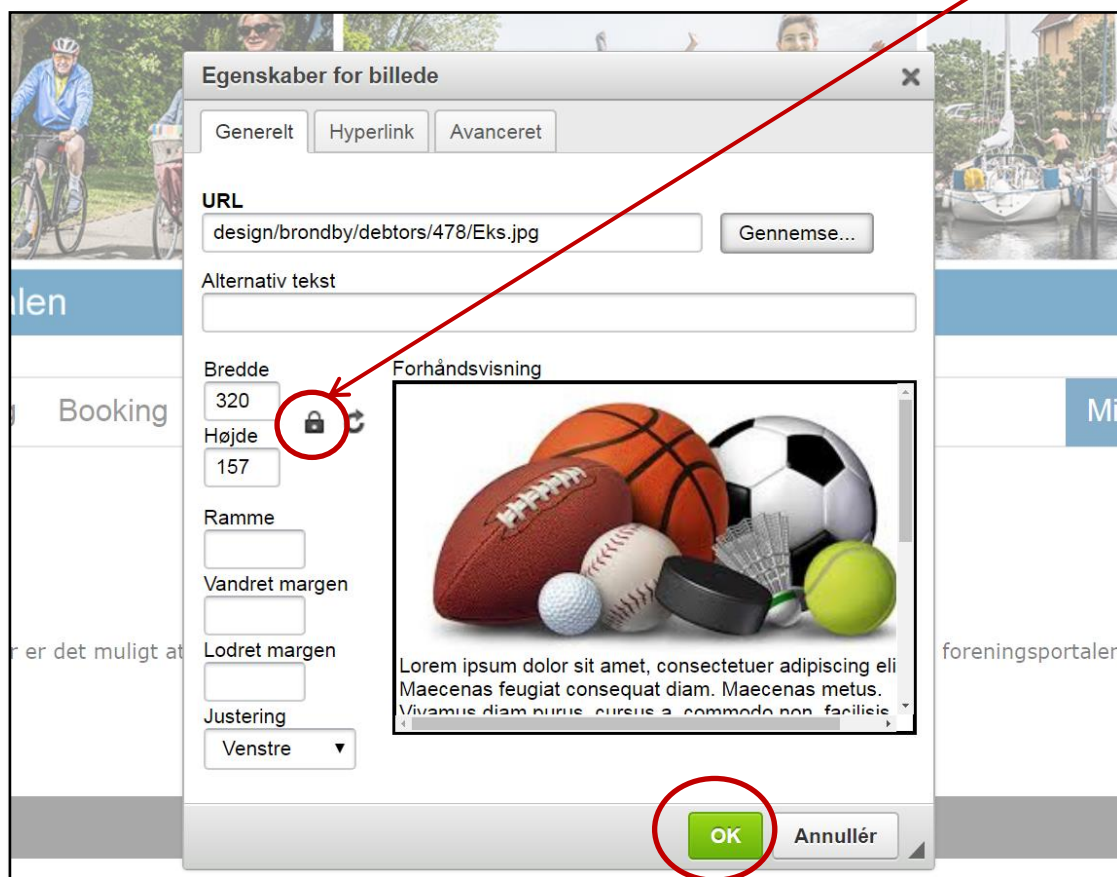


Herefter kommer I til en ny side, se nedenstående billede. Tryk på upload filer og vælg Jeres filer og/eller billeder. Tryk på det billede/fil, som I ønsker på Jeres visitkort.



I kan vælge bredde og/eller højde på billede. Hvis I ønsker, at billede selv skal justere højde efter bredden eller omvendt automatisk, så skal du trykke på låsen, så den er lukket.

Tryk ok for at afslutte.



Dobbeltklik på billedet for at redigere billedet efter du har trykket ok.

OBS: husk at trykke gem, når du er færdig.



1.3.1 Hjælpe spørgsmål til beskrivelsen på visitkortet

Kort beskrivelse:

Hvornår blev foreningen stiftet?
Hvad er foreningens formål? (evt. værdier)
Hvor mange medlemmer har I ca.?

Beskrivelse af Jeres aktiviteter og målgruppe:

Hvilke aktiviteter beskæftiger I jer med?
Hvilke målgrupper tilbyder I aktiviteter for?

Andet:

Kan borgere være medlemmer i Jeres forening på anden vis eks. frivillige hjælper eller passiv medlem?
Har I andre tilbud i foreningen?